

Table of Contents

INSTALACIÓN DE LA APP:	2
iOS:	3
Android:	3
REGISTRO (log in):	4
PATOLOGÍAS:	6
MENÚ INICIAL (HOME):	8
QR ACCESS CARD (CÓDIGO QR PARA ACCESO AL CIRCUITO):	9
PROCESO DE VALIDACION DE RESULTADOS MÉDICOS	10
HISTORIAL MÉDICO (TEST HISTORY):	11
PLAN DE CONTINGENCIA:	12
COMUNICA TUS SÍNTOMAS:	13
CITAS:	14
DOCUMENTOS:	15
PERFIL:	16

INSTALACIÓN DE LA APP:

El usuario recibirá el correo, que se muestra aquí abajo, en su cuenta personal con la siguiente información:

1. Identificador y contraseña.
2. Enlace al manual de instrucciones de la APP y preguntas frecuentes (FAQs). Se recomienda lectura, antes de proceder a la descarga. El manual de instrucciones estará siempre disponible en la sección DOCUMENTS de la APP.
3. Enlace a la plataforma de descarga de iOS y Android.
4. Correo electrónico de contacto para soporte técnico de la APP. FAQs.



Welcome to MotoGP MED APP

From now on you can manage your access to the circuit and contact medical services in a simple way

Download MotoGP MED APP



[User Manual \[English\]](#)

[FAQs](#)

Identifier: 12345678Z
Password: APPpassword



Do you have any question about the APP?

If you have any question you can always contact us at our customer service
contacto@quironprevencion.com



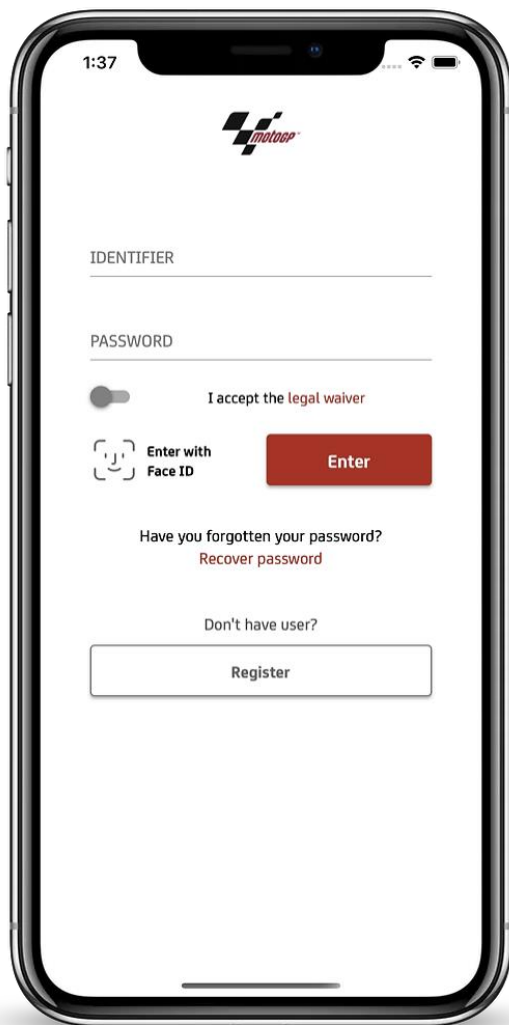
iOS:

1. Click en la versión iOS o ve directamente al market oficial (Apple Store) y busca “MotoGP Med”.
2. Descarga e instala de forma habitual.


Android:

3. Click en la versión Android o ve directamente al market oficial (Google Play) y busca “MotoGP Med”.
4. Descarga e instala de forma habitual.

REGISTRO (log in):



Para acceder a la APP es necesario introducir los campos del formulario de acceso mediante los datos recibidos en el correo electrónico detallado anteriormente (identificador y contraseña de acceso).



IDENTIFIER
77900400K


PASSWORD

☐ I accept the contingency plan

Have you forgotten your password?
Recover password

Don't have user?
Register

Una vez introducidos los datos de acceso, será necesario aceptar las condiciones legales y plan de contingencia aplicables al evento. El documento de condiciones legales dispone de un enlace al plan de contingencia.



IDENTIFIER
77900400K

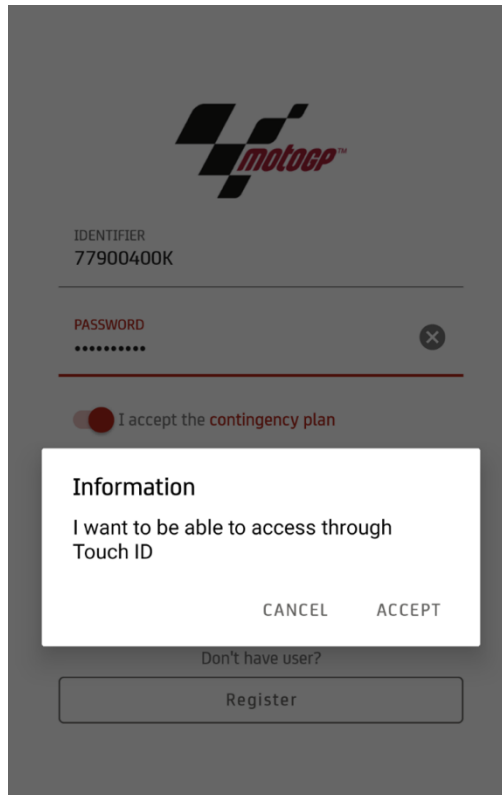
PASSWORD

☒ I accept the contingency plan


Have you forgotten your password?
Recover password

Don't have user?
Register


Una vez comprobados que el usuario y la contraseña son correctos, podrás activar el acceso a través de Touch ID en tu dispositivo.



The screenshot shows the MotoGP Medical Services login interface. At the top is the MotoGP logo. Below it, the 'IDENTIFIER' field contains the text '77900400K'. The 'PASSWORD' field is masked with dots and has a close icon (X) to its right. Below the password field is a toggle switch for 'I accept the contingency plan', which is currently turned off. An 'Information' dialog box is overlaid on the screen, containing the text 'I want to be able to access through Touch ID' and two buttons: 'CANCEL' and 'ACCEPT'. At the bottom of the login screen, there is a link 'Don't have user?' and a 'Register' button.



IDENTIFIER
77900400K

PASSWORD
..... 

☐ I accept the contingency plan

Information
I want to be able to access through
Touch ID
CANCEL ACCEPT

Don't have user?
Register

PATOLOGÍAS:

Una vez el usuario haya accedido a la APP por primera vez recibirá un email en su correo personal con un formulario a cumplimentar relativo a las patologías previas que deben ser consideradas frente al COVID19. El objetivo de recibir esta información es ponerla a disposición de la comisión médica del campeonato para una mejor monitorización de los participantes.

Vulnerabilidades

- Enfermedad cardiovascular, incluida hipertensión
- Enfermedad pulmonar crónica (EPOC)
- Diabetes
- Insuficiencia renal crónica
- Inmunodepresión
- Cáncer en fase de tratamiento activo
- Enfermedad hepática crónica severa
- Enfermedad neurológica o neuromuscular crónica
- Obesidad mórbida (IMC>40)
- Embarazo
- Post-parto (< 6 meses)
- Mayores de 65 años

El correo recibido es el siguiente:



At Quirónprevención we have the mission of taking care of our clients' workers and offering safe environments. But now, in this situation in which we find ourselves, we want to help the entire population because it is everyone's responsibility to do everything in our power to get out of this health emergency situation and take the appropriate measures to minimize the risks and consequences for health. Therefore, we request the following information from doctors in order to know possible situations of vulnerability that may influence the clinical evolution of a possible contagion.

Just 2 minutes of your time means a lot to everyone!

Thank you for your collaboration.

En Quirónprevención tenemos la misión de cuidar de los trabajadores de nuestros clientes y ofrecer entornos seguros. Pero ahora, en esta situación en la que nos encontramos, queremos ayudar a toda la población es responsabilidad de todos hacer lo que esté en nuestra mano para salir de esta situación de emergencia sanitaria y poner las medidas oportunas para minimizar los riesgos y consecuencias para la salud. Por ello, te solicitamos los siguientes datos de médicos con la finalidad de conocer posibles situaciones de vulnerabilidad que puedan influir en la evolución clínica de un posible contagio.

¡Solo 2 minutos de tu tiempo suponen mucho para todos!

Gracias por tu colaboración.

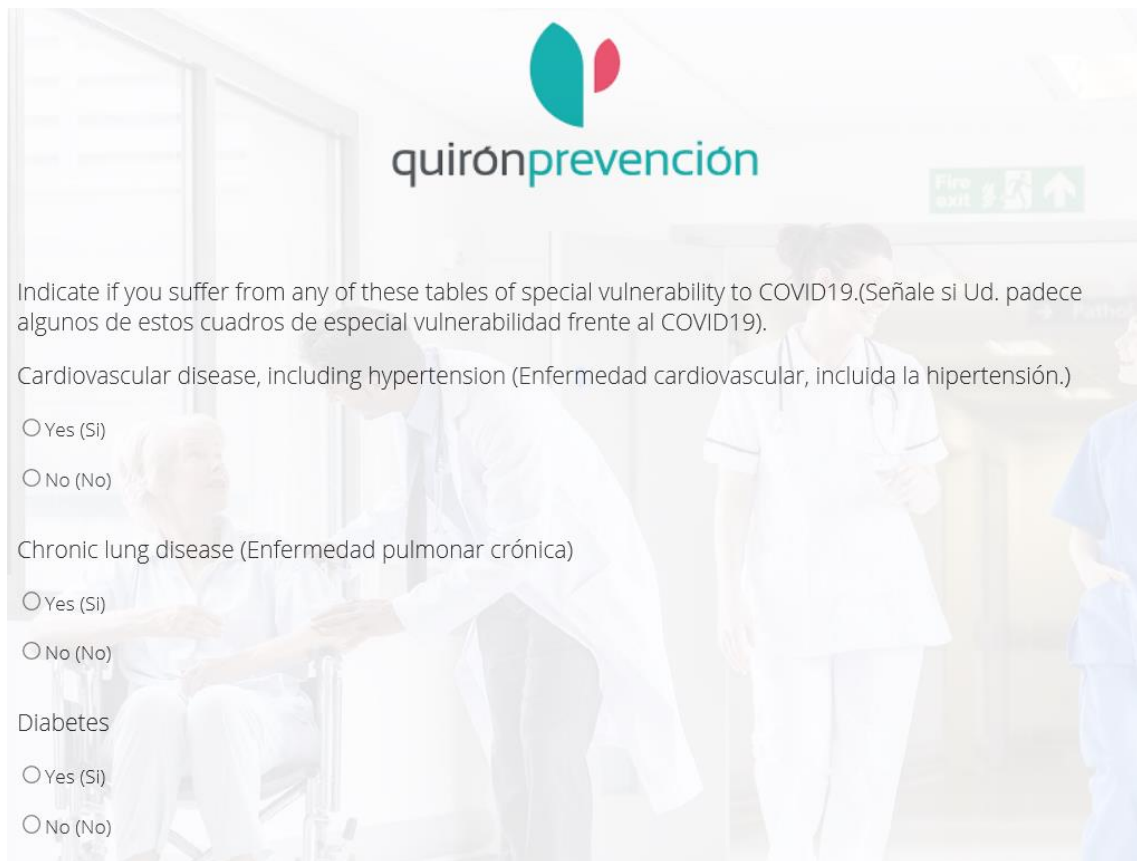
[link to form \(Enlace al formulario\)](#)



MotoGP[™]
MEDICAL SERVICES



Pulsando sobre el botón del mismo, iremos al siguiente formulario (en inglés y castellano):




quirónprevención

Indicate if you suffer from any of these tables of special vulnerability to COVID19.(Señale si Ud. padece algunos de estos cuadros de especial vulnerabilidad frente al COVID19).

Cardiovascular disease, including hypertension (Enfermedad cardiovascular, incluida la hipertensión.)

☐ Yes (Si)
☐ No (No)

Chronic lung disease (Enfermedad pulmonar crónica)

☐ Yes (Si)
☐ No (No)

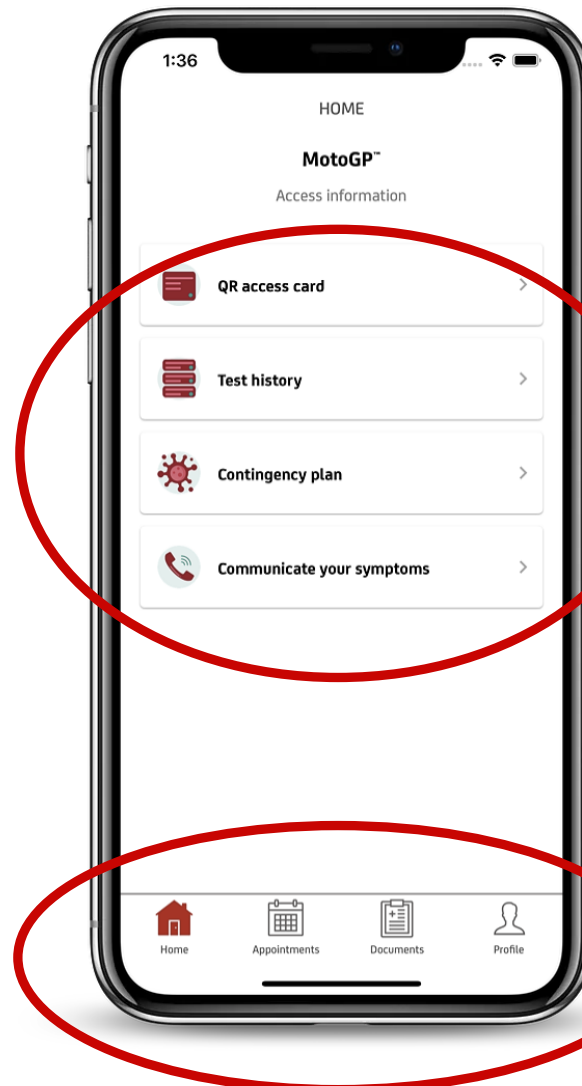
Diabetes

☐ Yes (Si)
☐ No (No)

MENÚ INICIAL (HOME):




Una vez dentro se muestra el menú inicial con todas las secciones de la APP.

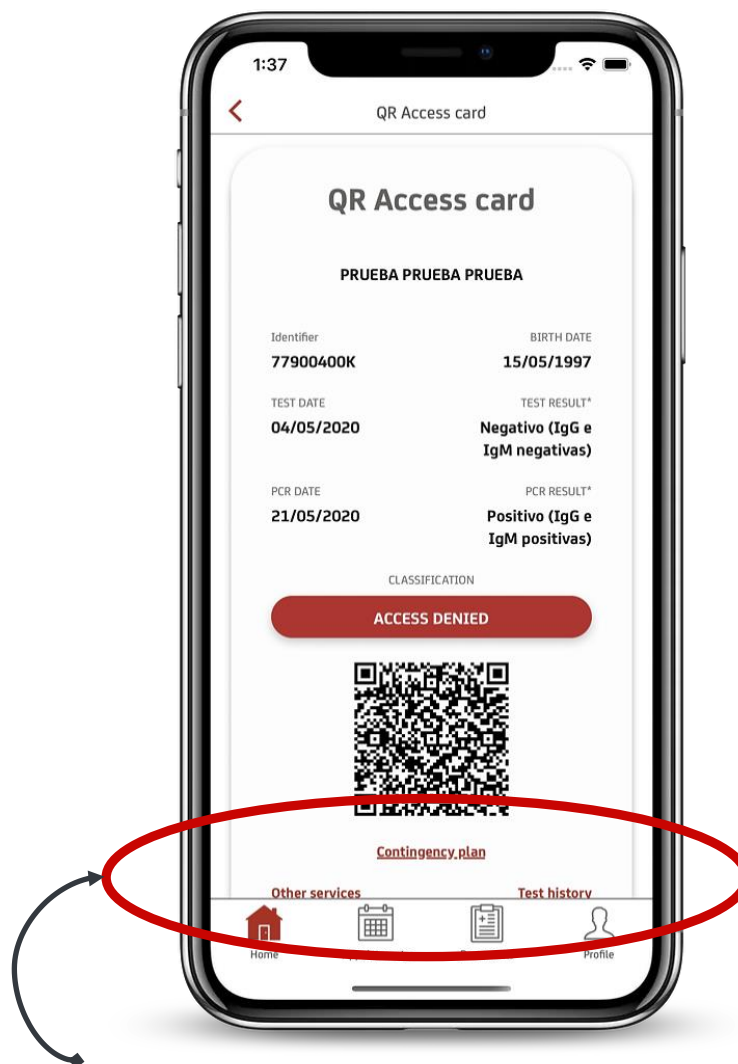


También estarán disponibles en todo momento los botones del *tab bar* correspondientes a MENÚ INICIAL, CITAS, DOCUMENTOS y PERFIL.

QR ACCESS CARD (CÓDIGO QR PARA ACCESO AL CIRCUITO):



En la sección de *QR Access Card* tendrá sus últimos resultados tanto de PCR como de test inmunológico. Estos resultados generarán un código QR con acceso permitido o denegado al circuito.



También podrá navegar desde aquí al plan de contingencia, al histórico de resultados y al resto de opciones de la APP listadas en el menú inicial.

PROCESO DE VALIDACION DE RESULTADOS MÉDICOS

Para poder generar el QR de acceso al circuito, el usuario deberá enviar los resultados obtenidos en su laboratorio, a la siguiente cuenta de correo electrónico:

infoMotoGP@quironprevencion.com

Para un proceso de validación ágil, los resultados se deberán enviar en horario central europeo entre las 9.00am y 15:00pm. El servicio de validación también estará operativo durante el fin de semana previo al GP. Los resultados enviados fuera de este periodo serán validados al día siguiente.

Además de sello y firma del laboratorio en cuestión, el documento oficial con los resultados de los test covid19, deberá incorporar la siguiente información:

FECHA DE EJECUCIÓN DE LAS PRUEBAS

NOMBRE y APELLIDO del participante


PASAPORTE (DNI/NIE para ciudadanos españoles)*

**En caso que el laboratorio no pueda incorporar este dato en el documento de los resultados, el usuario lo especificará en el cuerpo del email.*

Para aquellos usuarios que se hayan realizado los tests COVID19 en **centros Quiron**, el proceso de validación de los resultados necesarios para generar el QR de acceso al circuito, será automático.




POR FAVOR, REVISAR LA SECCIÓN DE DOCUMENTS DE ESTE MISMO MANUAL EN EL CUAL SE EXPLICA EL PROCESO PARA ENVIAR Y VALIDAR TUS RESULTADOS A TRAVÉS DE LA APP EN LUGAR DEL PROCESO DESCRITO ARRIBA.

HISTORIAL MÉDICO (TEST HISTORY):



Si el usuario se ha realizado test COVID19 antes o durante el evento aquí tendrá disponible para consulta, el historial de las pruebas realizadas.


Test history

	<p>PCR DATE 21/05/2020</p> <p>PCR RESULT Positivo (IgG e IgM positivas)</p> <p>CLASSIFICATION ACCESS DENIED</p>
	<p>TEST DATE 04/05/2020</p> <p>TEST RESULT Negativo (IgG e IgM negativas)</p> <p>CLASSIFICATION RIESGO CONTROLADO ACTUALMENTE</p>
	<p>TEST DATE 15/04/2020</p> <p>TEST RESULT Negativo (IgG e IgM negativas)</p> <p>CLASSIFICATION RIESGO CONTROLADO ACTUALMENTE</p>

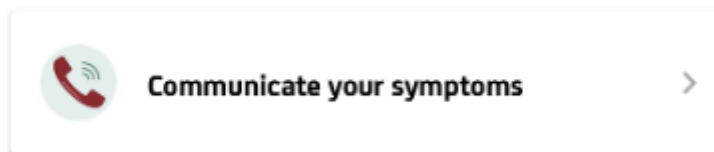
PLAN DE CONTINGENCIA:



Esta sección estará disponible en todo momento para consulta, el plan de contingencia relativo al evento. Cualquier actualización del documento, estará disponible instantáneamente en esta misma sección.



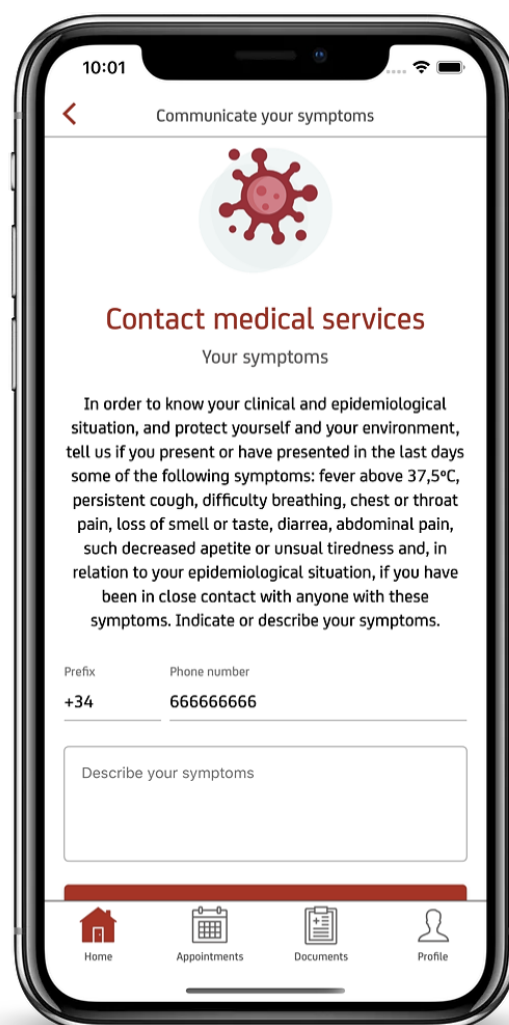
COMUNICA TUS SÍNTOMAS:



A través de esta sección el usuario podrá declarar a la comisión médica del campeonato, en cualquier momento una vez haya descargado la aplicación, síntomas exclusivamente relativos a COVID19.

Para conocer su situación clínica y epidemiológica y protegerse a sí mismo y a su entorno, infórmenos si presenta o ha presentado en los últimos días algunos de los siguientes síntomas:

- *Fiebre superior a 37,5 °C*
- *Tos persistente*
- *Dificultad respiración*
- *Dolor de pecho o garganta*
- *Pérdida del olfato o del gusto*
- *Diarrea*
- *Dolor abdominal (gastroenteritis)*
- *Astenia*
- *Anorexia*



El usuario podrá especificar en el campo habilitado para tal propósito, cuáles de estos síntomas son los que padece para que la comisión médica pueda ponerse en contacto con el usuario en caso necesario.

Deberá indicar su número su número de teléfono (con el código de País correspondiente).

Si está en el hotel, debe permanecer en su habitación y esperar a ser contactado por el médico de MotoGP. Si está en el circuito, por favor, permanece aislado en tu área de trabajo a la espera de ser conducido por el equipo médico a la zona de triage.

CITAS:



Home



Appointments



Documents



Profile

Esta mostrará citas concertadas con laboratorios oficiales que trabajen con MotoGP.




Pulsando sobre la cita aparecerá el detalle de la misma, el mapa con la ubicación y la posibilidad de añadir al calendario.

Date
27 de julio 2020

Time
11:00

Address
Carretera Arcos-Jerez de la Frontera, Km 10,
11405, Jerez de la Frontera, Cádiz



 ADD TO MY CALENDAR

 REQUEST ANNULMENT

DOCUMENTOS:



Home



Appointments



Documents



Profile

Ésta se divide en dos secciones:

1. MY HEALTH muestra documentos predefinidos (manual de usuario, FAQs ...) y tus exámenes médicos con los resultados que han sido validados por la comisión ética.
2. PERSONAL mostrará los documentos que has enviado a la comisión médica en caso de haberlos enviado a través de esta sección de DOCUMENTS.

¿Cómo puedo enviar documentos a la comisión médica de forma automática?


Hay un botón “+” para seleccionar el documento. Aparecerá un mensaje para que indiques el tipo de documento (“document type”), fecha de creación y fichero a seleccionar.

Click en “SELECT FILE”, selecciona tu documento (solo PDF o JPG con un tamaño máximo de 5 MB) y después click en “SAVE”.

Esto añadirá el documento que has seleccionado a tu pestaña PERSONAL y lo enviará automáticamente al buzón infoMotoGP@quironprevencion.com

×

Add Document




It's going to start the process of adding a document.
This document will be added to the section of your personal documents where you can consult and/or delete it.

Name

Document type


▼

Creation Date




Select File


Reports and documents




MY HEALTH


PERSONAL


 Search


 Doc


28 de junio 2020

 Home

 Appointments

 Documents

 Profile



PERFIL:



Home



Appointments

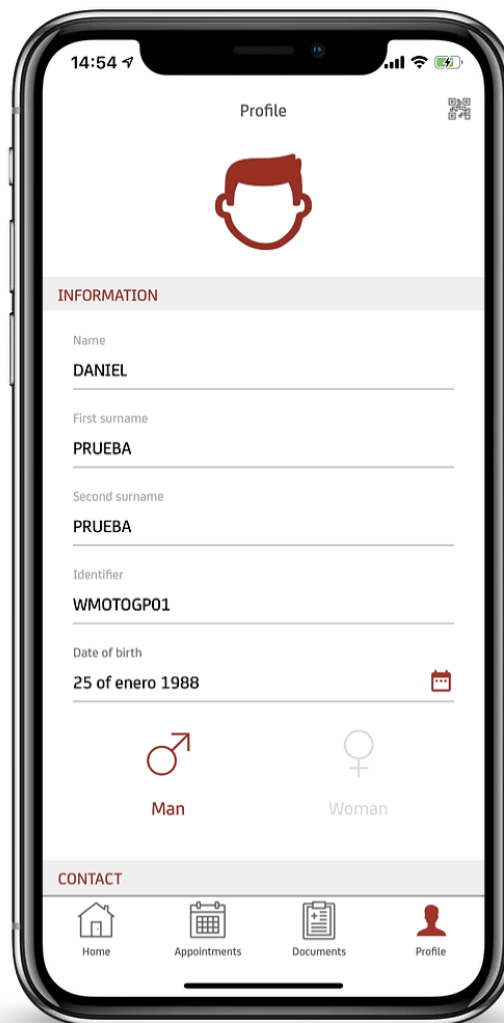


Documents



Profile

Se muestran los datos demográficos del usuario. No podrá modificar ninguno de ellos desde esta sección.




Desde aquí podrá cambiar su contraseña o cerrar la sesión en la aplicación.


Profile

Date of birth

15 de mayo 1997



Man



Woman

CONTACT

Email

example@domain.com

Phone

666666666

BIOMETRY

Enable biometrics


☒

Change Password

Logout

×

Change Password



Enter your current password and the new password you want to change it.
The password must be between 8 and 16 characters and contain at least an uppercase, a lowercase letter and a number.

Current password *

New password *

New password *

* Mandatory fields

Change password